

Uuden Sikavan käyttöohje eläinlääkäreille

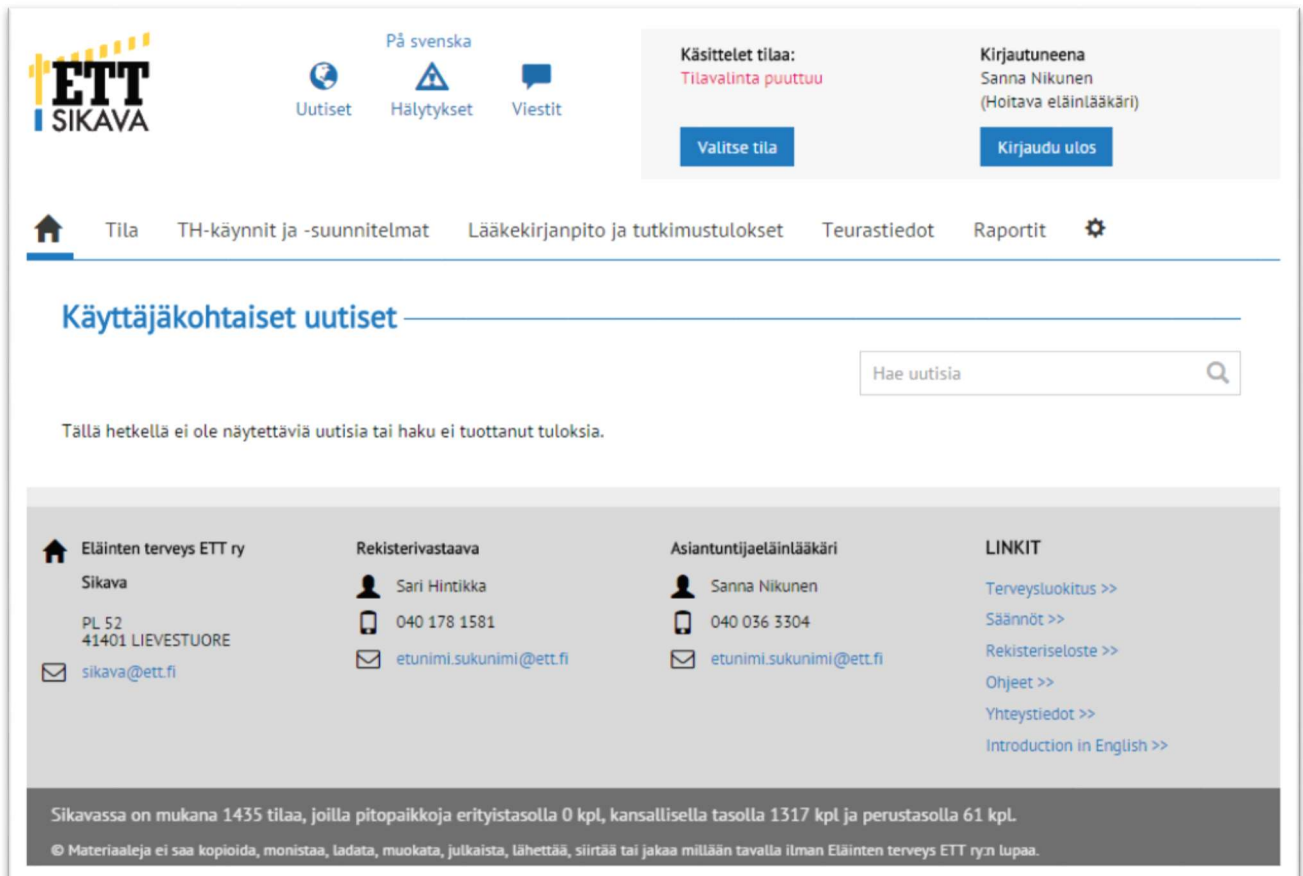
Uuden järjestelmän Sikava avautuu käyttäjille 17.8.2015. Tässä ohjeessa kerrotaan uudesta järjestelmästä ja sen käyttämisestä hoitavan eläinlääkärin tunnuksilla. Käyttöjärjestelmästä järjestetään avautumisen jälkeen koulutuksia netin välityksellä, joten seuraa ilmoittelua Sikavan sivuilla. Koulutusta on mahdollista saada myöhemminkin, ole tarvittaessa yhteydessä Sikavan toimihenkilöihin. Kysymyksiä voi lähettää sähköpostilla osoitteeseen sikava(at)ett.fi tai soittaa Sari Hintikalle 040-178 1581 tai Ina Topparille 0400-363 304.

Yleistä Sikavaan kirjautumisesta

Vaihdoithan vanhan Sikavan salasanasasi jo uudeksi salalauseeksi? Järjestelmän vaihtumisen jälkeen on mahdollista kirjautua Sikavaan vanhoilla tunnuksilla korkeintaan 3 kertaa aina 31.1.2016 asti.

Jos olet unohtanut salalauseesi, voit pyytää järjestelmästä uuden salalauseen kohdasta "Unohduiko salalause?". Järjestelmä lähettää automaattisesti aiemmin ilmoittamaasi sähköpostiosoitteeseen uuden salalauseen muutamien minuuttien kuluessa. Jos salalauseetta ei tule, tarkista vielä roskapostikansiosi. Jos et saa uutta salalauseetta tai olet unohtanut käyttäjätunnuksesi, ota yhteyttä Sikavan toimihenkilöihin.

Kirjautumisen jälkeinen sivu näyttää tältä:

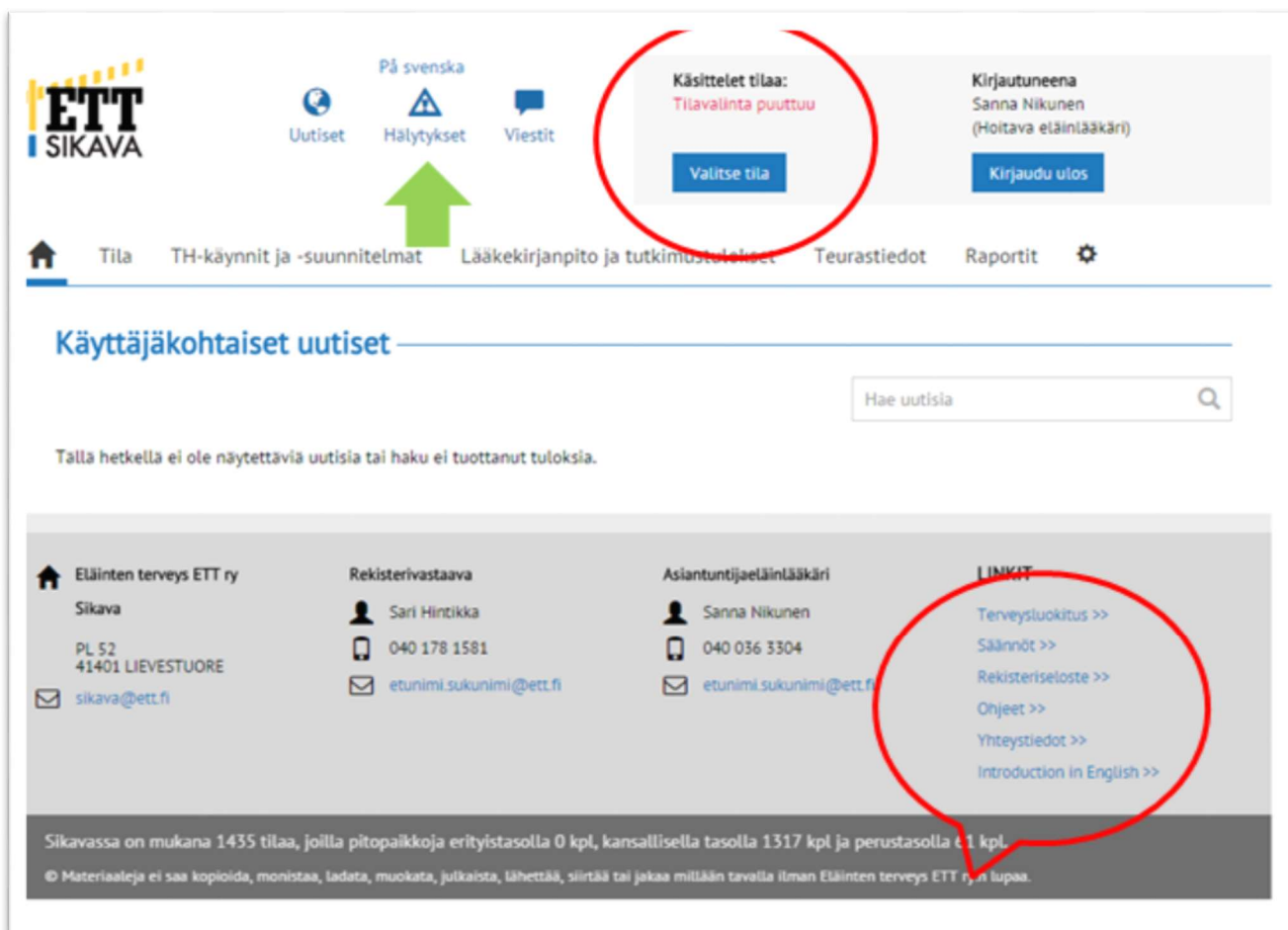


The screenshot shows the Sikava web application interface. At the top, there is a header with the ETT SIKAVA logo, navigation links for 'Uutiset', 'Hälytykset', and 'Viestit', and a language selector 'På svenska'. A status bar indicates 'Käsittelyt tilaa: Tilavalinta puuttuu' and 'Kirjautuneena: Sanna Nikunen (Hoitava eläinlääkäri)'. Below this is a main navigation bar with links for 'Tila', 'TH-käynnit ja -suunnitelmat', 'Lääkekirjanpito ja tutkimustulokset', 'Teurastiedot', 'Raportit', and a settings icon. The main content area is titled 'Käyttäjäkohtaiset uutiset' and contains a search bar with the text 'Hae uutisia'. Below the search bar, a message states: 'Tällä hetkellä ei ole näytettäviä uutisia tai haku ei tuottanut tuloksia.' At the bottom, there is a footer section with contact information for 'Eläinten terveys ETT ry' (Sikava), including address, phone, and email. It also lists 'Asiantuntijaeläinlääkäri' Sanna Nikunen with contact details. A 'LINKIT' section provides links to 'Terveysluokitus >>', 'Säännöt >>', 'Rekisteriseloste >>', 'Ohjeet >>', 'Yhteystiedot >>', and 'Introduction in English >>'. The footer also contains a statement about the number of farms and a copyright notice.

Laita ensin hälytykset kuntoon!

Kun olet kirjautunut ensimmäisen kerran, käy heti kohdassa "Omat tiedot" (hammasrattaan kuva) asettamassa omat haluamasi hälytykset. Hälytysasetuksissa on valmiina oletustoiminto, jonka näet kunkin hälytyksen oikealla puolella. Voit muuttaa hälytyksen haluamaksesi nuolesta klikkaamalla (joko järjestelmän antama viesti = sisäinen viesti, tekstiviesti = sms tai sähköpostiviesti = email), näin saat jatkossa hälytyksen niistä asioista, jotka itse koet tärkeäksi. (Kuva alla.)

Hälytysasetusten tuottamat hälytykset eivät enää tule etusivulle, vaan ne näkyvät kohdasta "Hälytykset" (kuva alla, vihreä nuoli).



Kotisivun toimintoja

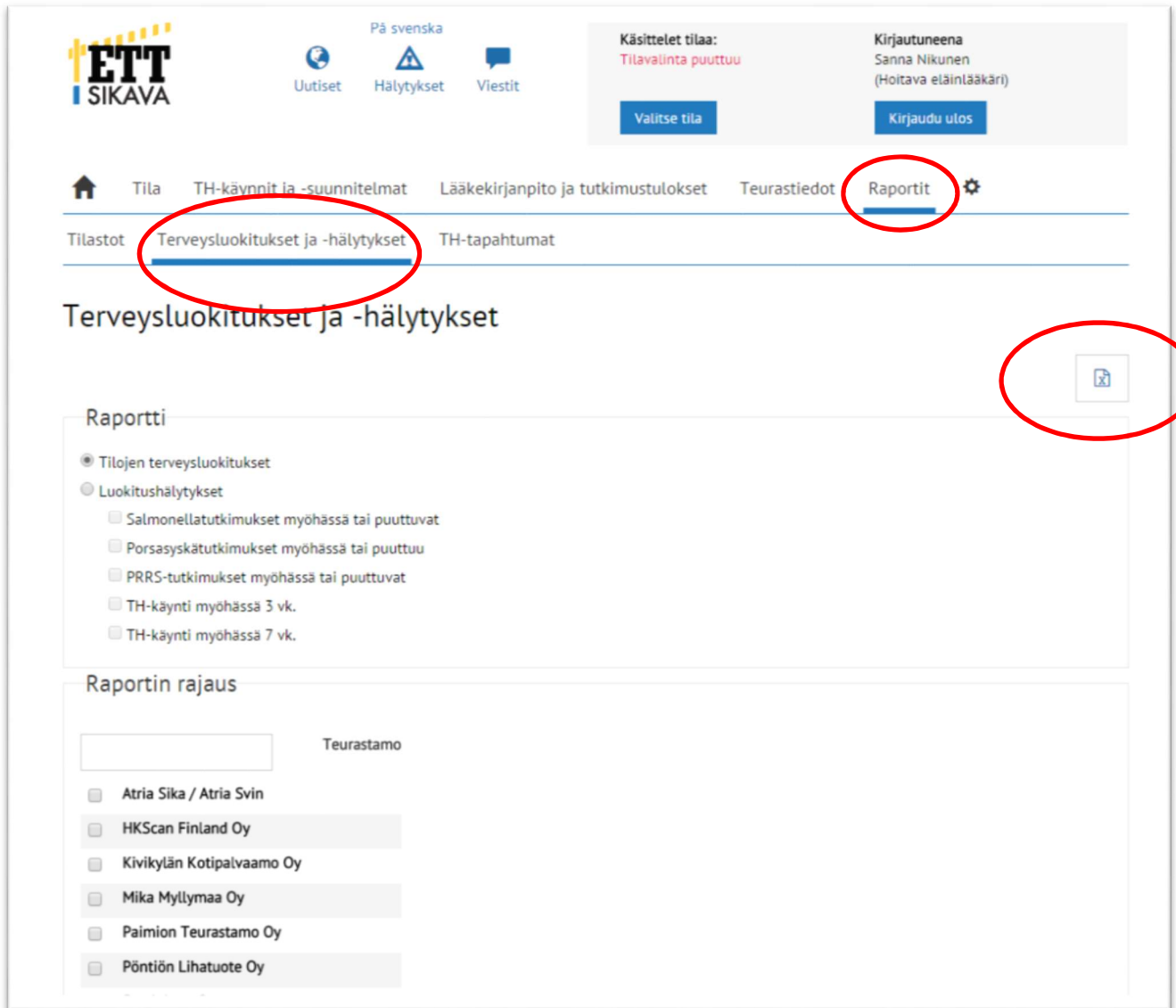
Terveysluokituksen säännöt, ohjeet ja lomakkeet ym. löytyvät nyt sivun oikeasta alalaidasta (vanhan Sikavan yläpalkki, yllä olevassa kuvassa punaisessa puhekuplassa). Huomioithan, että Sikavan TH-käyntilomakkeet ja terveydenhuoltosuunnitelmalomakkeet avautuvat tyhjinä nyt vain eläinlääkäreille, tuottaja ei voi enää tulostaa niitä. Ne löytyvät valitun tilan tiedoista kohdasta "TH-käynnit ja -suunnitelmat" -> "TH-käynnit" ja "TH-suunnitelmat". Samasta paikasta löydät myös lomakkeiden täyttöohjeet.

Sikavasta on entiseen tapaan mahdollista lähettää viestejä. Viestien painike on hälytyspainikkeen vieressä oikealla. Eläinlääkäri pystyy lähettämään viestejä vain rekisterivastaaville. Huomaathan, että viestisi näkyvät kaikille rekisterivastaavan tunnuksella omaaville, ne eivät ole henkilökohtaisia viestejä. Näin nopeutamme viesteihin vastaamista.

Enää eläinlääkäreille ei ole erillistä uutisosiota vaan uutiset näkyvät tässä etusivulla kirjautumisen jälkeen.

Kotisivun valintapalkeista ilman tilavalintaa toimivat vain kohdat "Raportit" ja "Omat tiedot" (hammaspyörä). Kaikissa muissa kohdissa on käsiteltävä tila valittava aina ensin!

Raportit

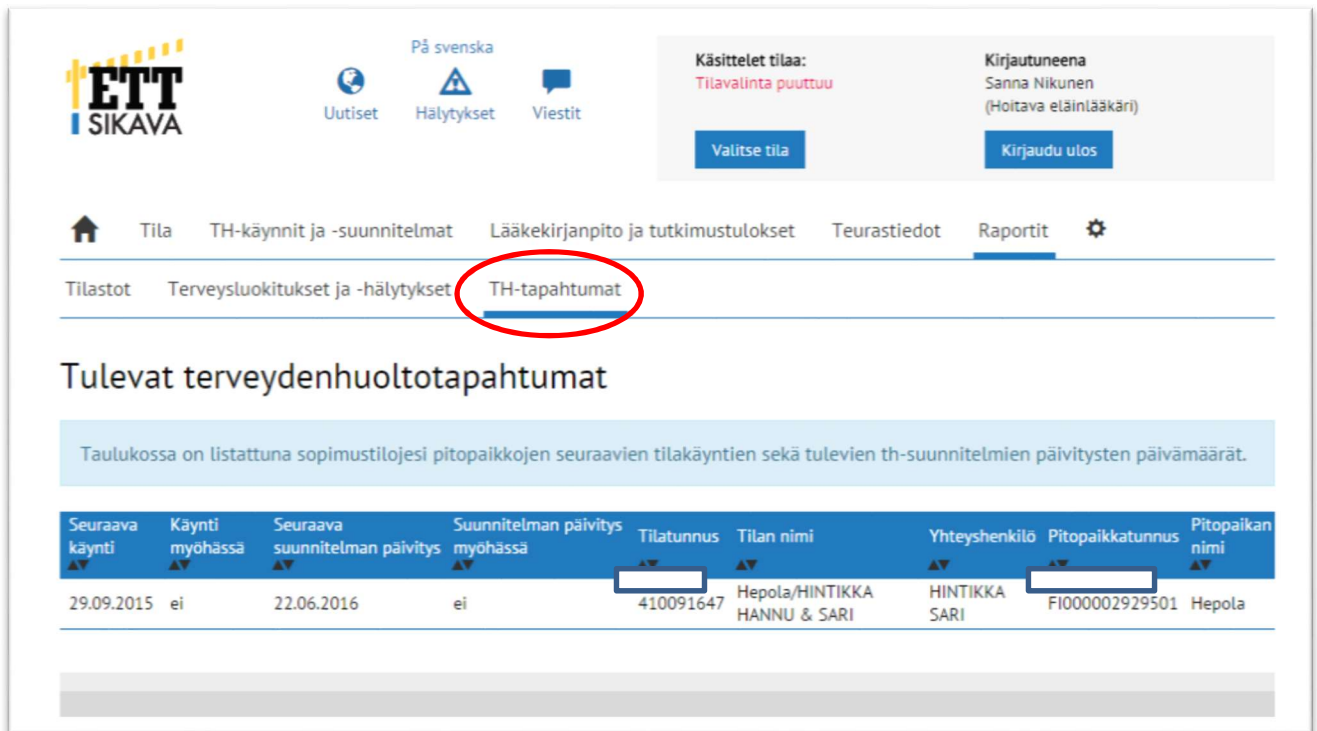


The screenshot shows the ETT SIKAVA web application interface. At the top, there is a navigation bar with the ETT SIKAVA logo, a language selector (På svenska), and icons for Uutiset, Hälytykset, and Viestit. On the right, there is a status section for 'Käsittelet tilaa: Tilavälinta puuttuu' with a 'Valitse tila' button, and a user section for 'Kirjautuneena Sanna Nikunen (Hoitava eläinlääkäri)' with a 'Kirjaudu ulos' button. Below the navigation bar, there is a main menu with items: Tila, TH-käynnit ja -suunnitelmat, Lääkekirjanpito ja tutkimustulokset, Teurastiedot, and Raportit (circled in red). Under the Raportit menu, there is a sub-menu with 'Tilastot' and 'Terveysluokitukset ja -hälytykset' (circled in red). The main content area is titled 'Terveysluokitukset ja -hälytykset'. It contains a 'Raportti' section with radio buttons for 'Tilojen terveysluokitukset' (selected) and 'Luokitushälytykset'. Below these are several checkboxes for different types of health status reports. There is also a 'Raportin raja' section with a dropdown menu for 'Teurastamo' and a list of slaughterhouses with checkboxes. A download icon (Excel file symbol) is circled in red in the top right corner of the main content area.

Kohdan "Raportit" -> "Tilastot" – toiminnot eivät toimi vielä. Palaamme tähän asiaan myöhemmin.

Kohdasta "Terveysluokitukset ja -hälytykset" tätä ohjetta kirjoitettaessa toimii vain kohta Tilojen terveysluokitukset. Klikkaamalla tässä kohtaa "Tilojen terveysluokitukset" ja sen jälkeen Excel-kuvaketta oikealle, saat tilojesi hakupäivän terveysluokitukset Excelin eri välilehdille.

Kohdasta "Raportit" -> "TH-tapahtumat" saat listattuna kaikkien sopimustilojesi tulevat käyntipäivämäärät ja terveydenhuoltosuunnitelmien päivityspäivämäärät aikajärjestyksessä.

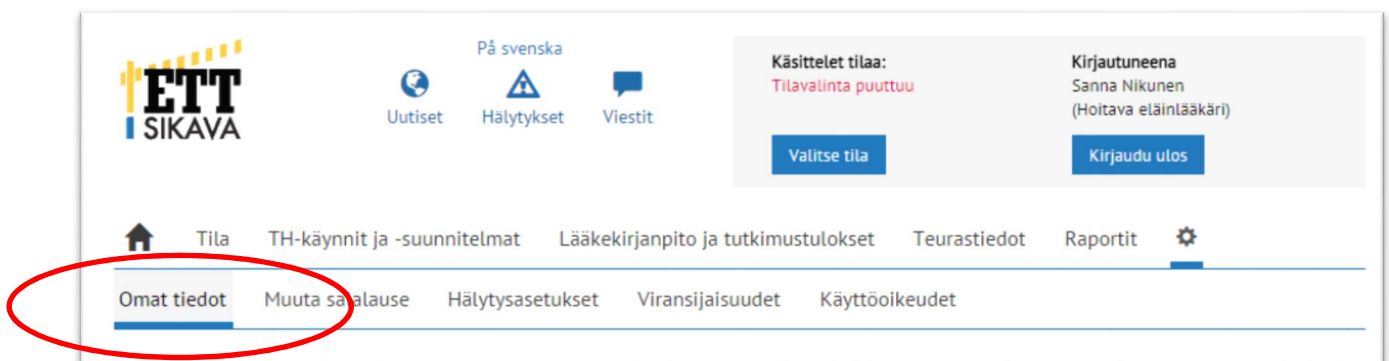


Tulevat terveydenhuoltotapahtumat

Taulukossa on listattuna sopimustilojesi pitopaikkojen seuraavien tiläkäyntien sekä tulevien th-suunnitelmien päivitysten päivämäärät.

Seuraava käynti	Käynti myöhässä	Seuraava suunnitelman päivitys	Suunnitelman päivitys myöhässä	Tilatunnus	Tilan nimi	Yhteyshenkilö	Pitopaikkatunnus	Pitopaikan nimi
29.09.2015	ei	22.06.2016	ei	410091647	Hepola/HINTIKKA HANNU & SARI	HINTIKKA SARI	FI000002929501	Hepola

Omat tiedot




Omat tiedot

Muuta salalause Hälytysasetukset Viransijaisuudet Käyttöoikeudet

Kohdasta "Omat tiedot" pääset muuttamaan henkilökohtaisia osoite- ym. tietoja. Muista pitää jatkossa nämä tiedot ajantasaisina, erityisesti sähköpostitietosi, koska salalauseen unohtuessa saat uuden salalauseen tässä ilmoittamaasi sähköpostiosoitteeseen. Jos olet pyytänyt järjestelmältä viestejä puhelimeesi, tulee viesti tässä kohdassa ensimmäisenä ilmoittamaasi puhelinnumeroon.

Salalauseetta pääset muuttamaan kohdasta "Muuta salalause". Alussa on ohje salalauseen muodostamisesta. Uusi salalause pitää kirjoittaa kahdesti ja painaa lopuksi kohtaa "Muuta salalause".

Kohdasta "Viransijaisuudet" näet ne henkilöt, jotka on asetettu sijaiseksesi ja ne henkilöt, joiden sijainen olet. Sinulla on mahdollisuus päättää viransijaisuus painamalla kuvassa näkyvää roskakorin merkkiä, mutta itse et voi asettaa itsellesi viransijaista. Ilmoita siis viransijaisuudet edelleen Sikkavaan.



Pä svenska
Uutiset Hälytykset Viestit

Käsittelet tilaa:
Tilavalinta puuttuu
Valitse tila

Kirjautuneena
Liisa
(Hoitava eläinlääkäri)
Kirjaudu ulos

Tila TH-käynnit ja -suunnitelmat Lääkekielailpito ja tutkimustulokset Teurastiedot Raportit

Omat tiedot Muuta salalause Hälytysasetukset **Viransijaisuudet** Käyttöoikeudet

Sijaisuudet ja sijaistettavat


Viransijaiset

Hae:


Sijainen	ELL nro	Alkaa	Päätyy	Voimassa toistaiseksi
Voimassaolevia sijaisuuksia ei löydy				




Viransijaisuudet

Hae:

Sijaistettava	ELL nro	Alkaa	Päätyy	Voimassa toistaiseksi
Mallikas Mikko 3999		24.10.2014	31.10.2015	<input type="checkbox"/> 



Kohdasta "Omat tiedot" -> "Käyttöoikeudet" näet tilat, joissa olet vastaavana eläinlääkärinä (=sopimuseläinlääkäri) tai lisäeläinlääkärinä tai sinulla on sijaisuuden kautta oikeus katsoa tilan tietoja.



På svenska
 Uutiset
 Hälytykset
 Viestit

Käsittelet tilaa:
Tilavalinta puuttuu
Valitse tila

Kirjautuneena
Sanna Nikunen
(Hoitava eläinlääkäri)
Kirjaudu ulos

 Tila TH-käynnit ja -suunnitelmat Lääkekirjanpito ja tutkimustulokset Teurastiedot Raportit 

Omat tiedot Muuta salalause Hälytysasetukset Viransijaisuudet **Käyttöoikeudet**

Omat käyttöoikeudet

Sopimuseläinlääkärinä

Hae:

Sopimus alkanut	Tilatunnus	Tilan nimi	Pitopaikkatunnus	Pitopaikan nimi	Kunta	Tilan yhteyshenkilö
03.09.2014	410091647	Hepola/HINTIKKA HANNU & SARI	FI000002929501	Hepola	Laukaa	HINTIKKA SARI

Näytetään rivit 1 - 1 (yhteensä 1)

Edellinen 1 Seuraava

Lisäeläinlääkärinä

Hae:

Sopimus alkanut	Tilatunnus	Tilan nimi	Pitopaikkatunnus	Pitopaikan nimi	Kunta	Tilan yhteyshenkilö
Ei tuloksia						

Näytetään 0 - 0 (yhteensä 0)

Edellinen Seuraava

Oikeudet sijaisuuksien kautta

Hae:

Tilatunnus	Tilan nimi	Pitopaikkatunnus	Pitopaikan nimi	Kunta	Tilan yhteyshenkilö
Ei tuloksia					

Tila

Kohdasta "Tila" saat tilan perustiedot. Sitä ennen sinun pitää kuitenkin valita käsiteltävä tila. Eli mene kohtaan "Valitse tila", jolloin saat listauksen tiloistasi (näkyä 5 tilaa kerrallaan). Voit hakea tiloja haku-toiminnolla kirjoittamalla hakuruutuun tilatunnuksen, nimen, osoitteen tai minkä tahansa tilaan liittyvän hakuparametrin.

Valitse käsiteltävä tila


Hae:

Tilatunnus	Nimi	Yhteyshenkilö	Kunta	
410091647	Hepola/HINTIKKA HANNU & SARI	HINTIKKA SARI	Laukaa	✓

Näytetään rivit 1 - 1 (yhteensä 1)

Edellinen
1
Seuraava

Kun olet löytänyt oikean tilan, klikkaa täpystä, jolloin saat tilan käyttöön ja pääset katsomaan tilan tietoja. Alla olevassa kuvassa on valittu tila ja saat näkyviin valitun tilan perustietoja, terveydenhuoltosopimusten tilanteen, valtuutukset, liitetiedostot ja terveyslukuituksen.



Uutiset
Hälytykset
Viestit

Käsittelet tilaa:
410091647
Hepola/HINTIKKA HANNU & SARI
Vaihda tila

Kirjautuneena
Sanna Nikunen
(Hoitava eläinlääkäri)
Kirjaudu ulos

Tila
TH-käynnit ja -suunnitelmat
Lääkekirjanpito ja tutkimustulokset
Teurastiedot
Raportit

Perustiedot
TH-sopimukset
Valtuutukset
Liitetiedostot
Terveyslukuitus

Tilan perustiedot

410091647	Hepola/HINTIKKA HANNU & SARI	SARI HINTIKKA
-----------	------------------------------	---------------

Tilan perustiedot

Omistajat

Pitopaikka FI000002929501 Hepola

Erityistilanteiden historia 2 vuoden ajalta

Yllä olevassa kuvassa on avattu tilan perustiedot. Sinisiä palkkeja klikkaamalla saat lisätietoja tilasta.

Alla olevassa kuvassa mallitilan tietoja:

Luokitus	Kansallinen taso	
Erityistilanne	⚠ Todettu tauti: Sikadysenteria	
Viimeisin salmonellatutkimus	23.06.2014 Kunnossa	 

Silmän kuvasta pääset tarkastelemaan tietoja (tässä siis erityistilannetietoja) ja + merkistä lisäämään tietoja (tässä salmonellatutkimustuloksia). Näin pääset myös halutessasi tallentamaan tilakäynnin tai terveydenhuoltosuunnitelman pitopaikka-palkin alta klikkaamalla + merkkiä viimeisen tilakäynnin vierestä.

Huomaa, että kohdassa "Erityistilanteiden historia 2 vuoden ajalta" näkyvät vain päättyneet erityistilanteet, ei parhaillaan voimassa olevia (ne löytyvät pitopaikan tiedoista).

Th-käynnit ja -suunnitelmat

Tästä pääset lisäämään tilakäynnin ja terveydenhuoltosuunnitelman. Ohjeet tilakäynnin ja terveydenhuoltosuunnitelman täyttämisestä löytyvät valitun tilan tiedoista kohdasta "TH-käynnit ja -suunnitelmat" -> "TH-käynnit" ja "TH-suunnitelmat". Samasta paikasta löydät myös tyhjät lomakkeet tilakäyntiä ja terveydenhuoltosuunnitelmaa varten, mikäli haluat täyttää lomakkeet käsin ennen rekisteriin tallentamista.

Lääkekirjanpito ja tutkimustulokset

Kohdasta "Lääkekirjanpito" avautuu tilan lääkekirjanpito näin:

Sikava vastaanottaa hoitokirjauksia toisista järjestelmistä. Jos kirjauksissa on puutteellista tietoa käytetyistä lääkkeistä, sitä ei voida kopioida uuden noidon pohjaksi. Luo tällöin uusi hoito.

Lääkitsemättömät jaksot Lisää hoito

Pitopaikka: Kaikki pitopaikat

Hakuajanko: 19.07.2015 - 19.10.2016

Eläinryhmä: Kaikki eläimet

☐ Näytä lääkkeet ☐ Tänään lisätyt/muokatut Hae:

Aloitus pv	Eläinryhmä	Osasto/karsina	Korva	Lääkityt, lkm	Hoidon syy 1	Hoidon syy 2	Lääkkeet		
08.10.2015	Lihasiat	pors. os.	2	(510) Nivel tulehdus	154, 262				
30.09.2015	Lihasiat	pors. os.	2	(510) Nivel tulehdus	154, 262				
22.09.2015	Lihasiat	pors. os.	5	(740) Hännänpurenta	154, 262				
02.08.2015	Lihasiat	1	1	(510) Nivel tulehdus	154, 262				

Näytä kerralla 25 riviä

Näytetään rivit 1 - 4 (yhteensä 4)

Edellinen 1 Seuraava

(Tässä mallitilan keksittyä lääkekirjanpitoa.) Hoitavalla eläinlääkärillä on oikeus korjata omia lääkityksiään muokkaa (1) tai käytä pohjaksi -toiminnolla (2) sekä tallentaa uusia hoitoja (Lisää hoito). Voit määritellä vapaasti hakuajakson (3), jolta lääkityksiä haet sekä lajitella haettuja kirjauksia kaikilla parametreilla (4, nuolet). Halutessasi voit viedä kirjanpidon Exceliin (5) (huom. jos lajittelet tietoja näytöllä, tiedot eivät mene Exceliin lajiteltuna, vaan lajittelun joutuu tekemään siellä uudelleen).

Mikäli tilalla ei ole ollut lääkkeiden käyttöä käyntiä edeltävällä ajanjaksolla, tulee eläinlääkärin tallentaa Sikavaan ajanjakso, jolloin lääkkeidenkäyttötarvetta ei ole ollut. Valitsemalla "Lääkitsemättömät jaksot" (6) voit lisätä ajanjakson, jolloin lääkkeitä ei ole tilalla käytetty.

17.8.2015 (päivitetty 16.11.2016)

Eläinryhmä

Kaikki eläimet

☒ Näytä lääkkeet

☐ Tänään lisätyt/muokatut

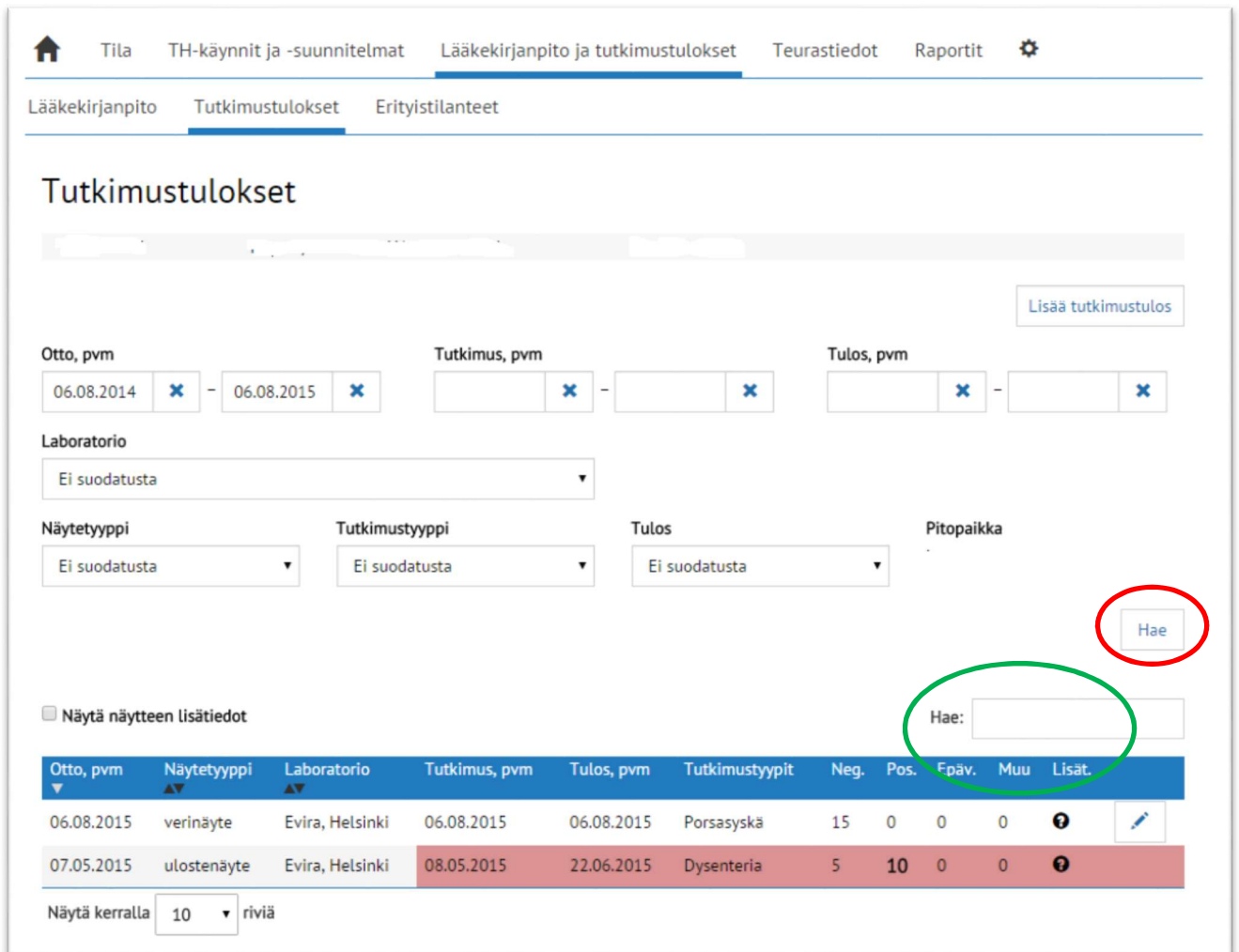
 Hae:

Aloitus pv	Ikäryhmä	Osasto/karsina	Korva	Lääkityt, lkm	Hoidon syy 1	Hoidon syy 2	Lääkkeet
25.06.2015	Lihasiat	3		5	(121) Porsasyskä		342
	Lääke	Annos	Kesto	Määrä yht.	Varo aika päättyy	Lääkityksen aloittaja	Lääke saatu
342	Penovet vet. 300 mg/ml inj.	10,00 ml	3 pv	150,00 ml	14 pv / 12.07.2015	Eläinlääkäri	Eläinlääkäriltä

Jos viet hiiren lääkitysrivin päälle, saat klikkaamalla esiin lääkityskerran tarkemmat tiedot. Samat tiedot saat myös esiin klikkaamalla kohdan "Näytä lääkkeet". Kysymysmerkistä näet lääkityksen aloittajan ja lääkkeen myyjän lisätietoja, jos niitä on tallennuksen yhteydessä kirjattu.

Voit halutessasi tutustua myös tuottajille tehtyyn Sikavan lääkekirjanpidon tallennusohjeeseen, joka löytyy Sikavan sivuilta kohdasta Ohjeet ja lomakkeet.

Tilan tutkimustuloksia voit tarkastella kohdasta "Tutkimustulokset". Alla kuva mallitilan tutkimustuloksista.



Tutkimustulokset

Lisää tutkimustulos

Otto, pvm: 06.08.2014 - 06.08.2015

Tutkimus, pvm: -

Tulos, pvm: -

Laboratorio: Ei suodatusta

Näytetyyppi: Ei suodatusta

Tutkimustyyppi: Ei suodatusta

Tulos: Ei suodatusta

Pitopaikka: .

☐ Näytä näytteen lisätiedot

Hae:

Otto, pvm	Näytetyyppi	Laboratorio	Tutkimus, pvm	Tulos, pvm	Tutkimustyyppi	Neg.	Pos.	Epäv.	Muu	Lisät.
06.08.2015	verinäyte	Evira, Helsinki	06.08.2015	06.08.2015	Porsasyskä	15	0	0	0	?
07.05.2015	ulostenäyte	Evira, Helsinki	08.05.2015	22.06.2015	Dysenteria	5	10	0	0	?

Näytä kerralla 10 riviä

Tutkimustuloksia voi nyt lajitella sivun yläosan hakuparametrien avulla (otto pvm, tutkimus pvm, tulos pvm, laboratorio, näytetyyppi, tutkimustyyppi ja tulos, osa näistä toimii myös sinisen otsikkoviivan nuolista). Haun saat näkyviin klikkaamalla Hae-painiketta (punainen ympyrä).

"Hae" -toiminnolla (vihreä ympyrä) voit hakea tiettyjä tuloksia (esim. porsasyskä). Itse tutkimustulospalkista tai kohdasta "Näytä näytteen lisätiedot" saat lisätietorivin auki. Positiiviset näytetulokset näkyvät tuloksissa punaisella pohjalla. Huomaathan, että tässä näkymässä näkyvät automaattisesti tutkimustulokset edellisen vuoden ajalta. Jos haluat tarkastella vuotta vanhempia tuloksia, muuta ottopäivämäärää aikaisemmaksi.

Hoitavalla eläinlääkärillä on myös oikeus tallentaa tilan tutkimustuloksia (tila itse ei pysty tallennusta tekemään). Tallennus tapahtuu klikkaamalla "Lisää tutkimustulos". Klikkauksen jälkeen avautuu alla oleva näyttö:

Näytteenotto

Näytteenottaja

Näytteenottopäivä

Näyte

Tutkimuspaikka

Diaarinumero

Tutkimustyyppit

Tutkimus

Tutkimuspäivä

Tulospäivä

Negatiivisia

Positiivisia

Epävarmoja

Muita

Lisätiedot

Tallenna ja lisää uusi tutkimustulos

Lisää tutkimustyyppi

Tallenna

Täytä tähän tutkimuksen tiedot. Alasvetovalikot esim. näytetyypin valintaa varten avautuvat nuolinäppäimistä. Huomaa, että tutkimustyyppejä (esim. porsasyskä, PRRS), pystyt tallentamaan vain yksi kerrallaan, joten jos samoista näytteistä on tutkittu useita tauteja, valitse "Lisää tutkimustyyppi" ennen tallentamista. Tallenna tutkimus kokonaisuudessaan lopuksi "Tallenna"-painikkeella.

Tietojen tallennus onnistui.

Muokkaa tutkimustulosta



Pitopaikka



Näytteenotto

Näytteenottaja

eläinlääkäri

Näytteenottopäivä

06.08.2015

Näytetyyppi

verinäyte

Tutkimuspaikka



Evira, Helsinki

Diaarinumero

Tutkimustyytit

Onnistuneesta tallennuksesta saat ilmoituksen "Tietojen tallennus onnistui". Huomaa, että olet sivun alaosassa suoraan "Muokkaa tutkimustulosta" -toiminnossa; jos et enää halua muokata tätä tulosta, palaa takaisin tutkimustuloksiin klikkaamalla sivun yläosan "Tutkimustulokset" -otsikkoa tai listaus -merkkiä.

Jos tilalla on ollut erityistilanteita (vanha nimitys poikkeamatilanne), näkyvät ne näin:


Tila
TH-käynnit ja -suunnitelmat
Lääkekirjanpito ja tutkimustulokset
Teurastiedot
Raportit


Lääkekirjanpito
Tutkimustulokset
Erityistilanteet

Erityistilanteet

Alkupäivä

-

Päätymispäivä

-

Syy

Voimassaolo

Ei suodatusta

Ei suodatusta

☐ Näytä selitteet

Hae:

Pitopaikka	Syy	Alkupäivä	Päätymispäivä
FI000002929501	Todettu tauti: Sikadysenteria	22.06.2015	
FI000002929501	Tautiepäily: Salmonella	15.03.2009	09.06.2009
FI000002929501	Muu poikkeustilanne	09.03.2004	29.09.2005

Näytä kerralla

10

 riviä

Näytetään rivit 1 - 3 (yhteensä 3)



Edellinen

1

Seuraava

Näitäkin on mahdollisuus hakea ja lajitella sekä viedä Excelliin. Toiminnot toimivat samaan tapaan kuin tutkimustulosten toiminnot, joten tarvittaessa katso ohje ylempää.

Teurastiedot


Tila
TH-käynnit ja -suunnitelmat
Lääkekirjanpito ja tutkimustulokset
Teurastiedot
Raportit


Lihaskojen teurastiedot
Lihantarkastustiedot
Vastuullisen tuotannon mittarit

Teurastietojen alta löytyvät entiseen tapaan "Lihaskojen teurastiedot" -taulukko, "Lihantarkastustiedot" ja "Vastuullisen tuotannon mittarit". Muistathan, että lihasikojen teurastiedot -taulukossa on tiedot vain lihasioista teuraserittäin (ei yksilötietoa). Lihantarkastustiedoista löytyvät sekä emakoiden että lihasikojen tiedot erikseen. Tässä taulukossa on uutta se, että tiedot voidaan viedä Excel-taulukkoon (Excel-pikakuvake), tietojen hakeminen eri aikajaksoilla on mahdollista entiseen tapaan. Vastuullisen tuotannon mittarit näkyvät nyt avautuessaan kahdelta vuodelta, vanhemmista arvoista voi tehdä haun.